

COMMERZBANK AG FUTURE (CBKH) - EUX/202612

12.07.2024 18:57:58

Kurs
14,8854 EUR

Differenz  -0,44% (-0,07)

Stammdaten

Symbol	CBKHZ26
Börse	Eurex
Währung	EUR
Wertpapierkategorie	Future
Basiswert	COMMERZBANK AG
Fälligkeit	12-2026
Kontraktgröße	100

Marktdaten

Geld (Volumen)	- EUR (-)
Brief (Volumen)	- EUR (-)
Eröffnung	14,8854 EUR
Hoch	14,8854 EUR
Tief	14,8854 EUR
Schluss Vortag	14,9518 EUR
Basiswert	COMMERZBANK AG
Kurs Basiswerts (Datum)	14,505 (12.07.24)
Schlusskurs (Datum)	14,89 (12.07.24)
Open Interest	0

Performance und Risiko

	6M	1J	3J
Perf (%)	+33,00%	-	-
Perf (abs.)	+3,69	-	-
Beta	-	-	-
Volatilität	31,47	-	-

Futures und Optionen

Zugehörige Futures	-
Zugehörige Optionen	-

5J












Die Wertentwicklung der Vergangenheit lässt keine verlässlichen Rückschlüsse auf die zukünftige Entwicklung eines Finanzinstruments zu.
Quelle: FactSet

Kursdaten

Ø Kurs 5 Tage Ø Volumen 5 Tage (Stk.)	15,0019 EUR (0)
Ø Kurs 30 Tage Ø Volumen 30 Tage (Stk.)	14,9570 EUR (0)
Ø Kurs 100 Tage Ø Volumen 100 Tage (Stk.)	13,7762 EUR (0)
Ø Kurs 250 Tage Ø Volumen 250 Tage	- EUR (-)
Hoch seit 1.1. Datum	16,2593 EUR (28.05.2024)
Tief seit 1.1. Datum	10,1032 EUR (08.02.2024)
52 Wochen Hoch Datum	- EUR (-)
52 Wochen Tief Datum	- EUR (-)

Aktuellstes Research

Basiswert	Branchen	Märkte		
Datum			Überschrift	Download
04.05.2022			Global Equity Ratings	
04.05.2022			Aktienempfehlungen Global	
27.04.2022			Global Equity Ratings	
27.04.2022			Aktienempfehlungen Global	
14.04.2022			Global Equity Ratings	