

SWISSQUOTE GROUP HOLDING LTD

ISIN: **CH0010675863** WKN: **1067586**

Übersicht

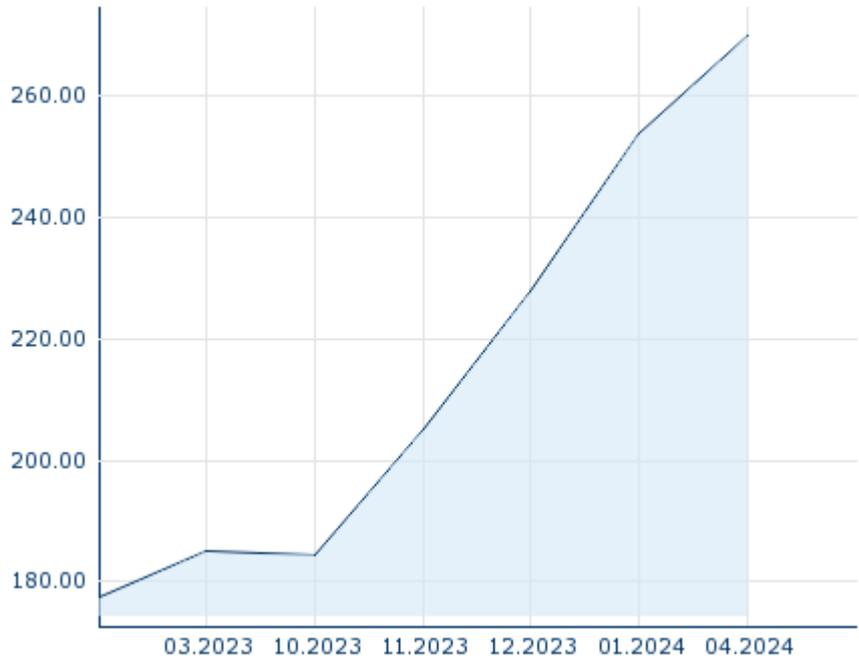
15.04.2024 15:30:02	
Kurs	269,95 USD
Differenz	▲ 6,28% (15,95)

Stammdaten	
ISIN	CH0010675863
Symbol	SQN
Börse	FINRA other OTC Issues
Währung	USD
Branche	Finanzsektor
Wertpapierkategorie	Aktie
Marktkapitalisierung (Mio)	4.059 EUR
Benchmark	SWISS MARKET INDEX

Marktdaten	
Geld (Volumen)	-
Brief (Volumen)	-
Eröffnung	269,95 USD
Hoch	269,95 USD
Tief	269,95 USD
Schluss Vortag	254,00 USD
VWAP	269,95 USD
Volumen (Stück)	4
Gehandelte Stückzahl	1.079,80
Trades	1
Letztes Volumen	4

Futures und Optionen	
Zugehörige Futures	-
Zugehörige Optionen	806

5J



Die Wertentwicklung der Vergangenheit lässt keine verlässlichen Rückschlüsse auf die zukünftige Entwicklung eines Finanzinstruments zu.
Quelle: FactSet

Aktuellstes Research

Branchen		Märkte	
Datum		Überschrift	Download
17.05.2024		Equity Weekly	↓
13.05.2024		Aktienempfehlungen Österreich	↓
10.05.2024		Equity Weekly	↓
03.05.2024		Equity Weekly	↓
29.04.2024		Aktienempfehlungen Österreich	↓

Details

15.04.2024 15:30:02

Kurs

269,95 USD

Differenz ▲ 6,28% (15,95)

Stammdaten

ISIN	CH0010675863
Symbol	SQN
Börse	FINRA other OTC Issues
Währung	USD
Branche	Finanzsektor
Wertpapierkategorie	Aktie
Marktkapitalisierung (Mio)	4.059 EUR
Benchmark	SWISS MARKET INDEX

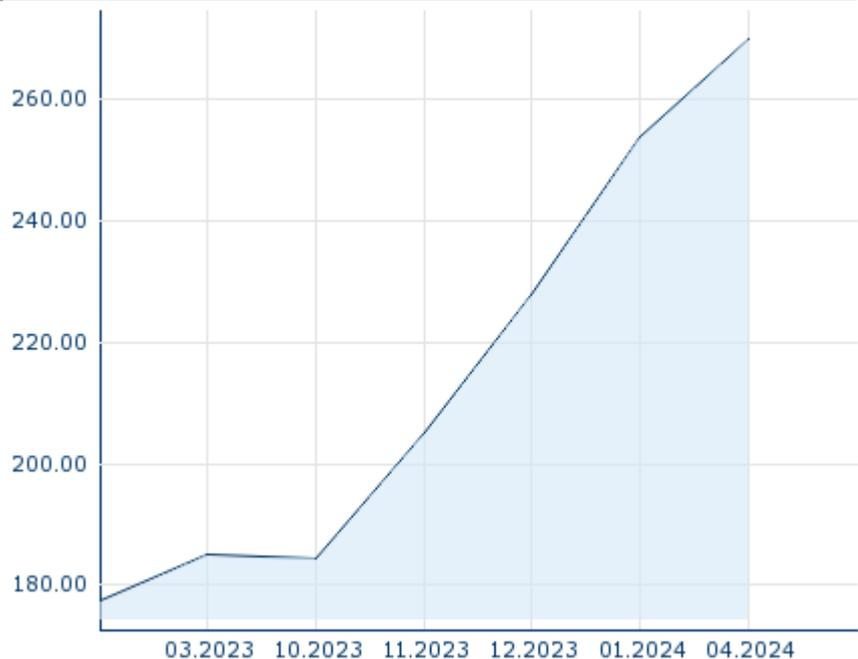
Marktdaten

Geld (Volumen)	-
Brief (Volumen)	-
Eröffnung	269,95 USD
Hoch	269,95 USD
Tief	269,95 USD
Schluss Vortag	254,00 USD
VWAP	269,95 USD
Volumen (Stück)	4
Gehandelte Stückzahl	1.079,80
Trades	1
Letztes Volumen	4

Performance und Risiko

	6M	1J	3J
Perf (%)	+46,31%	+45,78%	-
Perf (abs.)	+85,45	+84,77	-
Beta	0,59	0,93	1,65
Volatilität	-	63,72	-

5J



Die Wertentwicklung der Vergangenheit lässt keine verlässlichen Rückschlüsse auf die zukünftige Entwicklung eines Finanzinstruments zu.

Quelle: FactSet

Kursdaten

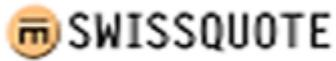
Ø Kurs 5 Tage Ø Volumen 5 Tage (Stk.)	- USD (-)
Ø Kurs 30 Tage Ø Volumen 30 Tage (Stk.)	269,95 USD (10)
Ø Kurs 100 Tage Ø Volumen 100 Tage (Stk.)	250,65 USD (5)
Ø Kurs 250 Tage Ø Volumen 250 Tage	228,29 USD (4)
Hoch seit 1.1. Datum	269,95 USD (15.04.2024)
Tief seit 1.1. Datum	254,00 USD (18.01.2024)
52 Wochen Hoch Datum	269,95 USD (15.04.2024)
52 Wochen Tief Datum	184,50 USD (11.10.2023)

Alle Börsen für SWISSQUOTE GROUP HOLDING LTD

Börse	Datum	Zeit	Kurs	Gehandeltes Volumen	Trades
SIX Swiss Exchange	22.05.2024	17:30	270,40 CHF	5,95	568
London Stock Exchange	30.04.2024	17:40	250,00 CHF	0,02	1
Frankfurt	28.06.2019	13:30	36,92 EUR	0,00	9
FINRA other OTC Issues	15.04.2024	15:30	269,95 USD	0,00	1

Firmenprofil

Firmenlogo



Kontakt details

SWISSQUOTE GROUP HOLDING LTD.

--

Chemin de la Crétaux 33 - 1196 Gland

Telefon+41-22-999-94-11

Fax: +

E-mail: info@swissquote.ch

Firmenprofil

-

Vorstandsmitglieder

Marc Bürki	Vorstandsvorsitzender
Alexandru Craciun	Vorstandsmitglied
Gilles Chantrier	Vorstandsmitglied
Jan De Schepper	Vorstandsmitglied
Morgan Lavanchy	Vorstandsmitglied
Nestor Verrier	Vorstandsmitglied
Yvan Cardenas	Vorstandsmitglied

Aufsichtsrat

Beat Oberlin	Verwaltungsratmitglied
Demetra Kalogerou	Verwaltungsratmitglied
Monica Dell'Anna	Verwaltungsratmitglied
Esther Finidori	Verwaltungsratmitglied
Jean-Christophe Pernollet	Verwaltungsratmitglied
Michael Ploog	Verwaltungsratmitglied
Paolo Buzzi	Verwaltungsratmitglied
Markus Dennler	Verwaltungsratsvorsitzender